

Express - Desenvolvendo aplicações web

Carga horária: 8 horas

TreinaWeb Tecnologia LTDA
CNPJ: 06.156.637/0001-58
Av. Paulista, 1765 - Conj 71 e 72
São Paulo - SP

CONTEÚDO PROGRAMÁTICO

1 - Introdução

- | | |
|-------------------------|-------------------|
| ▶ Apresentação | Duração: 00:00:43 |
| 📄 Conhecendo o Expresss | |

2 - Entendendo o HTTP



- | |
|---|
| 📄 O que é HTTP, Request, GET, POST, Response, 200, 404? |
|---|

3 - Preparação do ambiente


- | | |
|--|-------------------|
| 📄 Instalação do Node.js - Windows, Mac e Linux | |
| ▶ Configurando aplicação | Duração: 00:06:08 |


4 - Iniciando um Servidor

- | | |
|--------------------------------|-------------------|
| ▶ Criando servidor com Express | Duração: 00:03:18 |
| 📄 Questionário | 3 questões |

5 - Fundamentos	
 O que é MVC?	
▶ Criando primeira Rota	Duração: 00:09:44
▶ Diagrama Rota	Duração: 00:02:25
▶ Criando primeira View	Duração: 00:06:42
▶ Criando o primeiro Controller	Duração: 00:06:48
▶ Diagrama da estrutura routes, controller e view	Duração: 00:02:08
▶ Sobre o arquivo .env	Duração: 00:09:38
 Questionário	3 questões

6 - Routes e camada controller	
▶ Trabalhando com Rotas	Duração: 00:10:51
▶ Trabalhando com Controller	Duração: 00:04:45
 Questionário	3 questões

7 - Camada View	
▶ Trabalhando com Views Dinâmicas	Duração: 00:08:31
 Questionário	3 questões

8 - Trabalhando com Banco de Dados	
▶ Instalando o Banco de dados MySQL e Workbench	Duração: 00:04:32
▶ Configurando Banco de dados na aplicação	Duração: 00:09:40
▶ Criando models	Duração: 00:06:25
 Questionário	3 questões

9 - Cadastro completo de clientes	
▶ Criando action para exibir lista de clientes	Duração: 00:06:08
▶ Criando view de lista de clientes	Duração: 00:09:59
▶ Configurando view de show do cliente	Duração: 00:12:28
▶ Detalhes da views de index e show	Duração: 00:04:02
▶ Configurando Banco de dados na aplicação	Duração: 00:07:29
▶ Usando recursos do Template Engine para evitar repetição de código	Duração: 00:08:11
▶ Configurando tarefa de adicionar clientes com o banco	Duração: 00:12:08
▶ Criando formulário de edição de clientes	Duração: 00:09:57
▶ Atualizando clientes no Banco de Dados	Duração: 00:08:54
▶ Excluindo clientes no Banco de dados	Duração: 00:07:57
📦 Questionário	3 questões

10 - Ajustes finais da aplicação	
▶ Ajustando detalhes da aplicação	Duração: 00:05:34
▶ Conhecendo o Express Generator	Duração: 00:04:42

Ficou alguma dúvida em relação ao conteúdo programático?
Envie-nos um e-mail [clikando aqui](#) .